

Annexe 2 : Le parcours utilisateur entreprise

Afin d'identifier et de sélectionner des établissements, la plateforme propose aux employeurs :

- un moteur de recherche « simple » qui permet de trouver un établissement via son nom, son code UAI ou son SIRET, ou via une recherche par ville ;

The screenshot shows the 'Recherche établissement' page. At the top, there is a navigation bar with the French Republic logo, 'ACCESSIBILITÉ', 'AIDE', and 'L.DUPONT'. Below this is a breadcrumb trail: 'Accueil > Recherche établissement'. The main heading is '← Recherche établissement'. The search area contains the instruction 'Lancez une recherche et sélectionnez l'établissement (ou la formation) que vous souhaitez soutenir.' and a prompt 'Vous devez renseigner au moins un champ de saisie :'. There are two input fields: 'Nom de l'établissement ou Code UAI ou SIRET' and 'Ville'. A note below the first field states: 'Le code UAI doit être composé de 7 chiffres et d'une lettre, exemple : 0470009E'. At the bottom of the search area are two buttons: 'LANCER UNE RECHERCHE' and 'RECHERCHE AVANCÉE'.

- une recherche avancée qui prend en compte l'ensemble des éléments renseignés par l'établissement (localisation, formation...).
- la recherche retourne une liste d'établissements en résultat ;

Recherche établissement

This screenshot shows the same search interface as the previous one, but with search results. The input fields now contain 'Polytech de Lyon' and 'Ville'. Below the search area, it says 'Résultat : 1 établissement'. A card displays the result: 'Polytech de Lyon' with the location 'Villeurbanne | 69100'. To the right of this card is a button labeled 'VOIR LA FICHE'.

- l'employeur peut accéder à la fiche établissement qui comprend les informations renseignées par celui-ci (comme le référent, le site internet...);

ACCUEIL | RECHERCHE ÉTABLISSEMENT | SYNTHÈSE | SUIVI DES VERSEMENTS

Accueil > Recherche établissement > Fiche établissement

← Fiche établissement

Polytech Lyon

Adresse 15 Boulevard André Latarjet 69100 Villeurbanne	Coordonnées 04 72 43 16 24 ta-polytech@univ-lyon1.fr	Informations SIRET : Non renseigné Code UAI : 0693550J
---	---	---

Contact(s) Élodie Mailly Responsable communication elodie-mailly@univ-lyon1.fr 01 67 67 06 81
--

Site internet de l'établissement
<https://polytech.univ-lyon1.fr/>

SIGNALER CET ÉTABLISSEMENT

- plus bas sur cette page, figure la proposition de répartir le solde de la taxe d'apprentissage à un établissement (CIO par exemple) ou à une ou des formations de l'établissement (lycée par exemple);

Site internet de l'établissement
<https://polytech.univ-lyon1.fr/>

Répartition de mon solde

Tous les champs sont obligatoires

Vous souhaitez :

☐ Attribuer à l'établissement

☐ Attribuer à une/des formations de l'établissement

ENREGISTRER MES CHOIX

- NB :** dès lors que l'établissement choisi porte des formations (lycée), si l'employeur sélectionne le niveau Etablissement (« Attribuer à l'établissement »), ce sont l'ensemble de ses formations habilitées (inscrites sur les listes régionales) qui pourront bénéficier du solde de la taxe d'apprentissage. En effet, un établissement de formation ne peut percevoir le solde de la taxe d'apprentissage qu'au titre de ses formations habilitées et les sommes perçues doivent être utilisées pour le développement et la promotion de ces-mêmes formations.

- si l'employeur choisit de verser à une ou plusieurs formations spécifiques (il sélectionne « attribuer à une ou des formations de l'établissement »), il retrouve l'interface suivante :

Site internet de l'établissement
<https://polytech.univ-lyon1.fr/>

Répartition de mon solde

Tous les champs sont obligatoires



















Vous souhaitez :

☐ Attribuer à l'établissement
☒ Attribuer à une/des formations de l'établissement

Sélectionnez les formations que vous souhaitez soutenir :

☒ Diplôme d'ingénieur de spécialisation entrepreneuriat et innovation
☒ Diplôme d'ingénieur spécialité génie biomédical
☐ Diplôme d'ingénieur spécialité informatique
☐ Diplôme d'ingénieur spécialité mathématiques appliquées et modélisation
☐ Diplôme d'ingénieur spécialité mécanique
☐ Diplôme d'ingénieur spécialité systèmes industriels
☐ STS - Méthodes informatiques appliquées à la gestion des entreprises - MIAIGE

- lorsqu'il effectue un choix de répartition, le site affiche une interface de ce type :

Nom de l'établissement	Répartition en %	Détail de l'attribution	Actions
Polytech de Lyon			  
École polytechnique universitaire de S			  
INSPE Académie de Lille Hauts-de-Fra			  
Université polytechnique des Hauts-de			  
Lycée polyvalent Marlioz			  
Lycée polyvalent Marlioz			  

Crédits à répartir

89 %

Nom de l'établissement : **Polytech de Lyon**

Détail de l'attribution : **Établissement**

Part de vos crédits attribués en % : **11**

Crédits répartis 0 %

- une fiche de synthèse liste l'ensemble des choix réalisés. Ils ne sont cependant pas encore définitifs :

Nom de l'établissement	Répartition en %	Détail de l'attribution	Actions
Polytech de Lyon	11 %	Établissement	  
École polytechnique universitaire de Savoie	22 %	Formation Ingénieur Systèmes Numériques - Instrumentation	  
INSPE Académie de Lille Hauts-de-France - Université polytechnique des Hauts-de-France	22 %	Formation Pilotage des Organisations Scolaires et Éducatives en France et à l'International (POSEFI)	  
Lycée polyvalent Marlioz	0 %	Formation Management Commercial Opérationnel	  
Lycée polyvalent Marlioz	0 %	Formation Gestion Transport & Logistique Associée	  


Crédits répartis 55 %

Crédits restants à répartir 45 %

ENREGISTRER MES ATTRIBUTIONS

- **ATTENTION** : l'employeur peut enregistrer ses choix définitivement ou bien garder la possibilité de les modifier en cliquant sur la case : « je souhaite modifier mes choix ultérieurement ».

Si l'employeur ne coche pas cette case, les crédits liés aux choix non réalisés ne seront plus à sa main et seront répartis en fonction des critères nationaux.



Vos choix ont bien été enregistrés !

Sauf précision contraire de votre part, votre répartition est la suivante :

- **55 % de vos crédits** sont attribués à des établissements bénéficiaires et seront mis à disposition dès la prochaine opération bancaire ;
- **45 % des crédits** restants feront l'objet d'une répartition nationale lors de la dernière opération de virement bancaire.

Si vous souhaitez revenir sur vos choix pour attribuer les crédits restants à des établissements, et qu'aucun versement ne soit effectué dans l'immédiat, cochez la case suivante :

☐ Je souhaite modifier mes choix ultérieurement.

VALIDER ET ACCÉDER À LA SYNTHÈSE

VOIR LE SUIVI DES VERSEMENTS